

為自己

處理普通科門診診期

(預約、查詢、取消)



為自己預約





按「為自己預約」





小貼士


已收藏的診所會放
置於預約頁面上

(收藏診所步驟可參閱
小教學 1)



當診所尚有餘額時，
可按「預約」



 **小貼士**
診所診症名額狀況
以供參考



當診所尚有餘額時，
可按「預約」





小貼士

倘若某診所已額滿，
系統會自動為你搜索
就近其他診所餘
下的診症名額



當診所暫時額滿時可
按「預約附近診所」
或按「搜尋其他診所」





小貼士

系統安排最早的診症時段



按「接納預約」





按「接納預約」

小貼士

假如不接受系統提供的時間，可以放棄該預約時間，再另行選擇搜尋未來24小時其他尚餘診症名額的時段





按「不接納此預約
並搜尋另一時段」



按「確定」，
搜尋另一時段



選擇時段，
再按「確定」



按「接納預約」

小貼士

將已預約的診症
時間加入手機的
個人行事曆中



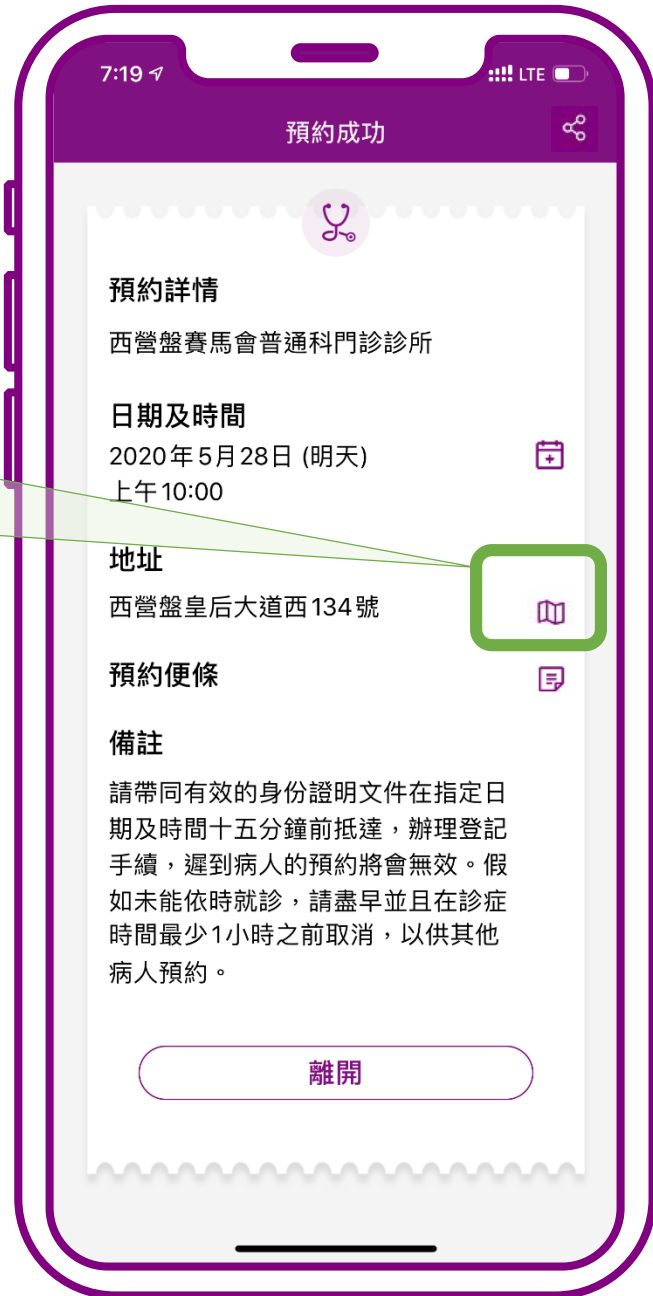
預約成功。 按「離開」





小貼士

在手機的地圖查看診所位置



預約成功。
按「離開」





小貼士

查看預約便條



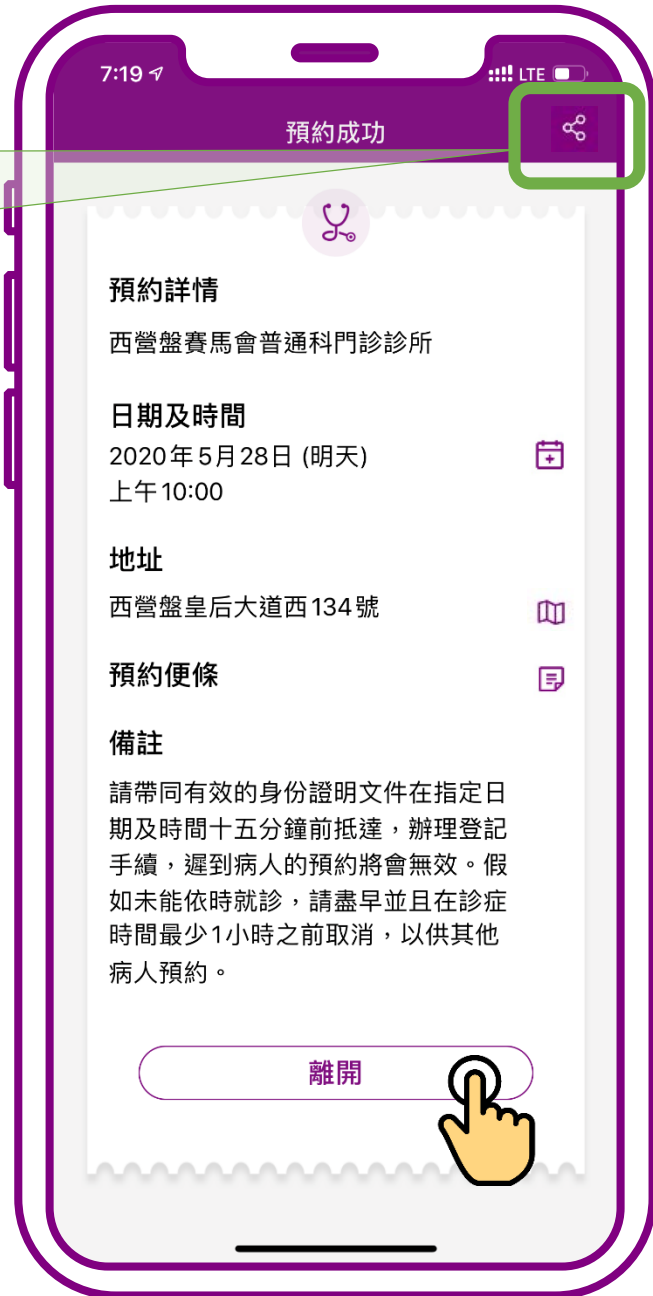
預約成功。
按「離開」





小貼士

將預約詳情發送到
病人的電郵信箱



預約成功。
按「離開」



為自己查詢預約





按「為自己查詢」





按「為自己查詢」



小貼士

系統會顯示透過電話預約系統或手機程式所確定的普通科門診預約



查詢完成



為自己取消預約





按「為自己取消」



按「為自己取消」





小貼士

系統會顯示透過電話預約系統或手機程式所確定的普通科門診預約



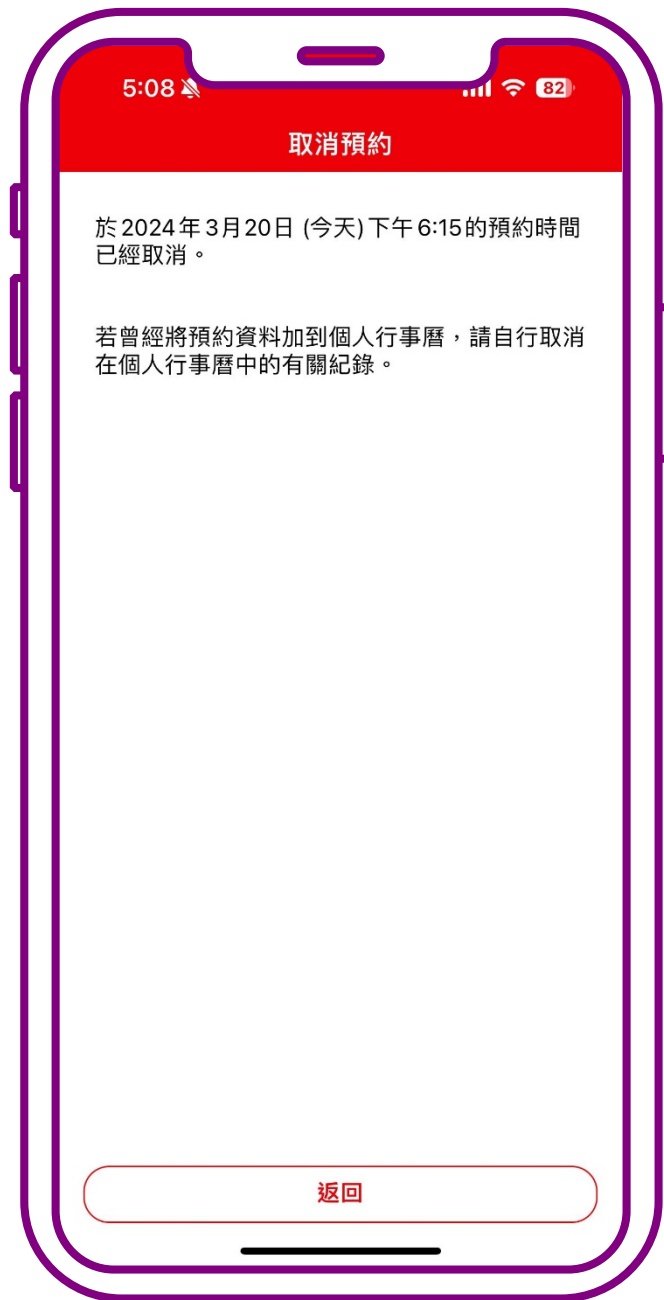
按「取消預約」






按「是」





取消完成





醫院管理局

HOSPITAL
AUTHORITY